

Для входа в систему «ЭИОС ЧОУВО «СПбМСИ»» пользователю необходимо:

1) Набрать в адресной строке браузера <http://ies.medinstitut.org/> или войти в ЭИОС через сайт Института (адрес – <https://medinstitut.org/>), выбрав на главной странице сайта кнопку «ЭИОС» (Рисунок 1).

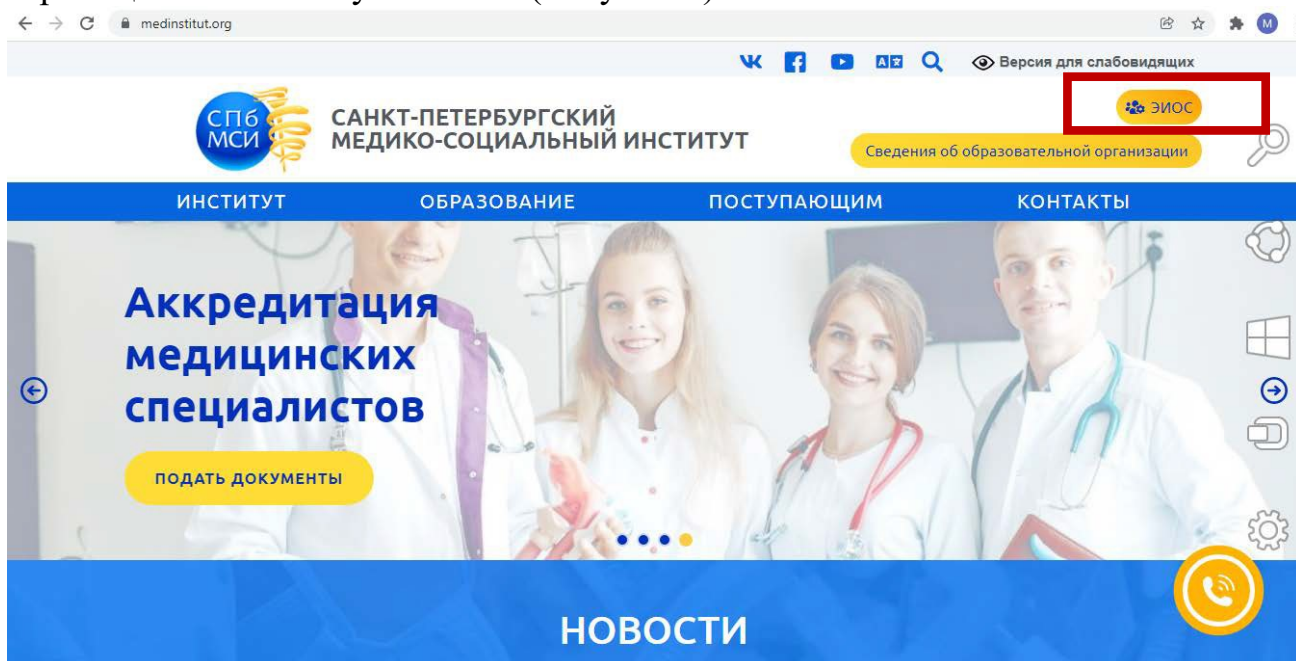


Рисунок 1-Вход в ЭИОС Института с главной страницы официального сайта

2) На главной странице «ЭИОС ЧОУВО «СПбМСИ»» осуществить вход в Личный кабинет, выбрав соответствующий пункт меню «Вход» или «Личный кабинет» (Рисунок 2).

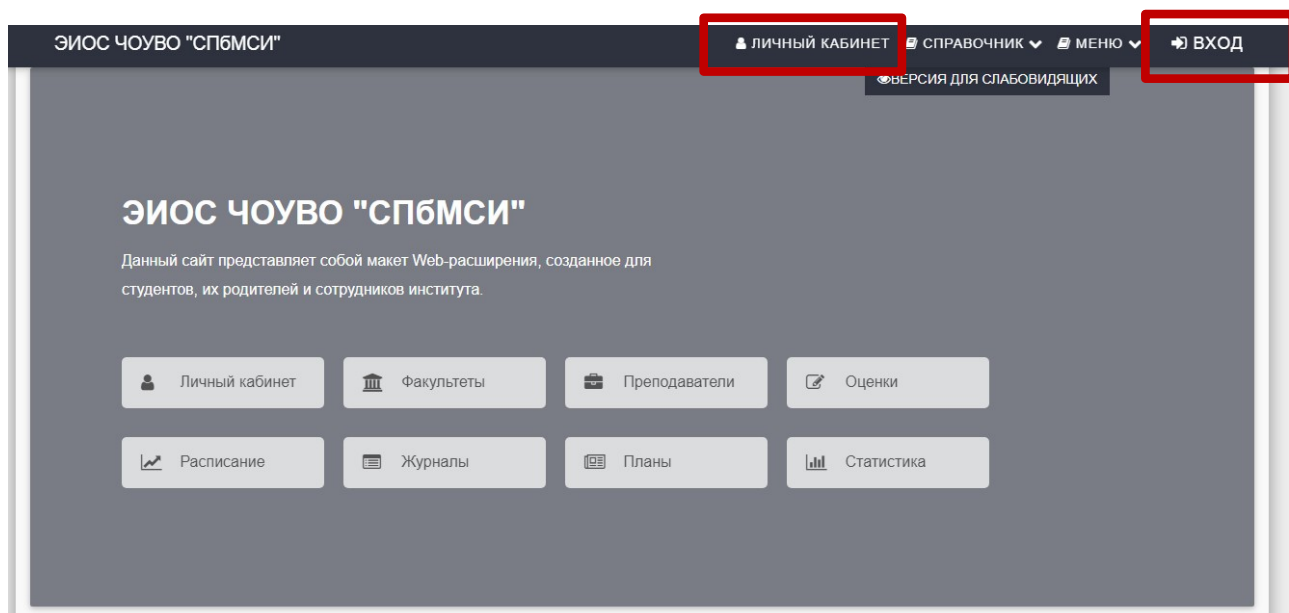


Рисунок 2 - Вход в Личный кабинет

3) В появившемся окне аутентификации ввести парольно-ключевую информацию в соответствующие поля и осуществить вход в систему «ЭИОС ЧОУВО «СПбМСИ» (Рисунок 3).

Вход

Логин (для обучающихся E-Mail):

Введите логин

Пароль:

Введите пароль

ВХОД

Для обучающихся:

[Забыли пароль?](#)

Не зарегистрированы? [Зарегистрироваться](#)

Рисунок 3 – Парольно-ключевая информация для входа в ЭИОС Института

Любому авторизованному пользователю ЭИОС ЧОУВО «СПбМСИ» обеспечена возможность сформировать свое электронное **портфолио** (Рисунок 4), **путем сохранения работ обучающегося** (рефератов, отчетности по практикам, текстовых файлов, изображений, презентаций, дипломов и т.д.) (Рисунок 5), **рецензий и оценок на эти работы со стороны любых участников образовательного процесса** (Рисунок 6).

В меню личного кабинета отображен подпункт «Портфолио», в котором отображаются «виды работ» (с возможностью выбора), «мои проекты» (с возможностью выбора), «тип» (с возможностью выбора). Ведение электронного портфолио позволяет обучающемуся отражать и проводить мониторинг своих достижений в учебной, научной и других направлениях деятельности с возможностью рецензирования.

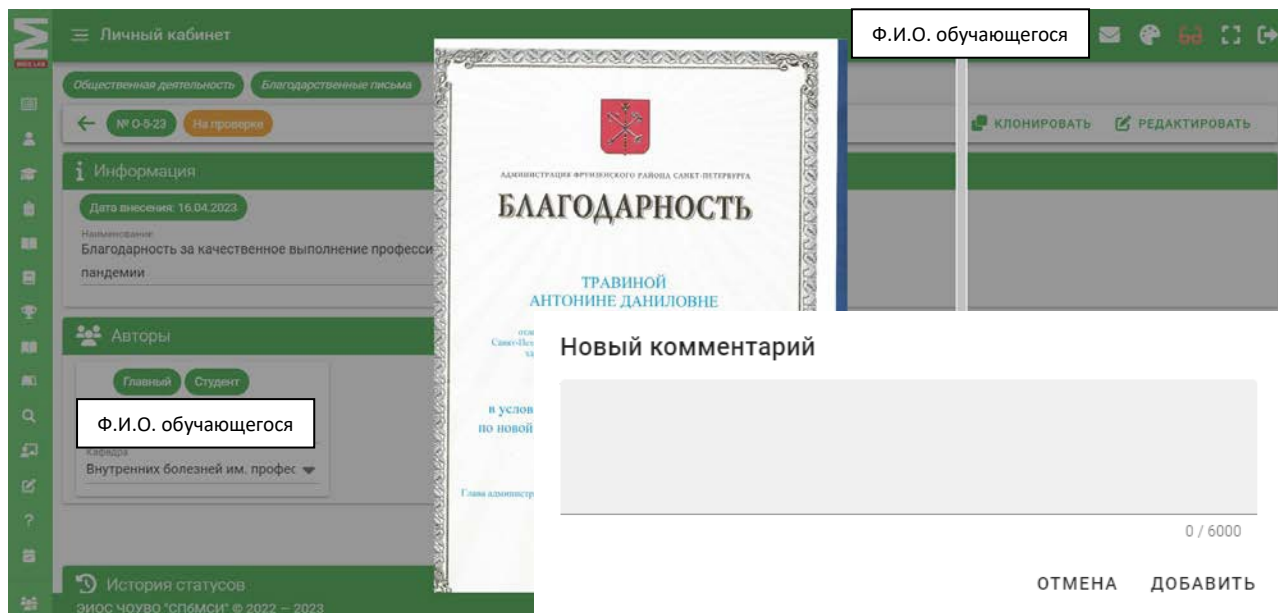


Рисунок 6 – Рецензии и оценки на работы со стороны любых участников образовательного процесса